


Quick Setup

Optimum Resolution

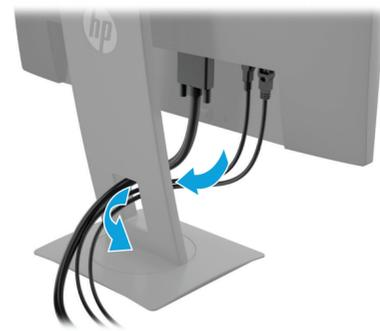
1920 x 1080 @ 60 Hz




1



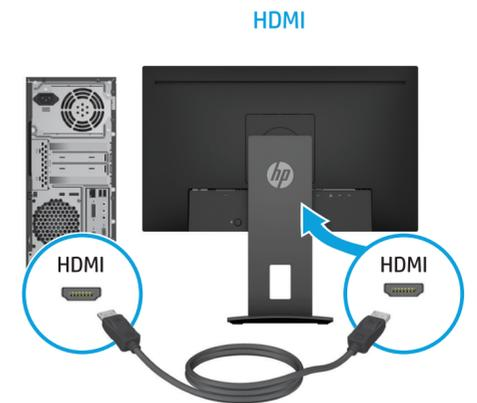
2



3

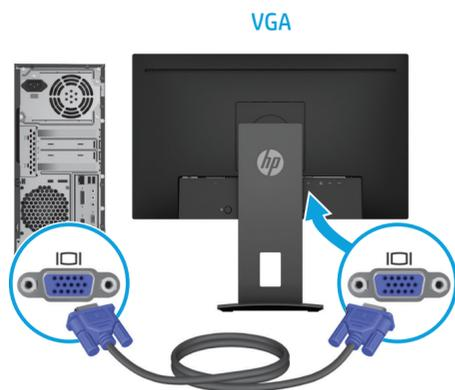


OR

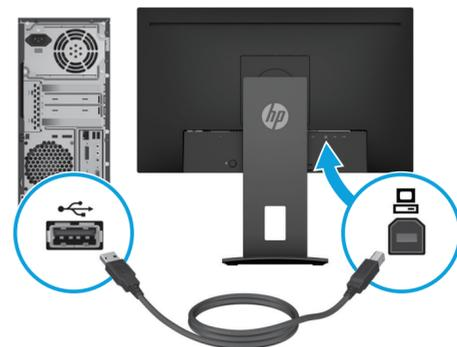


OR


4



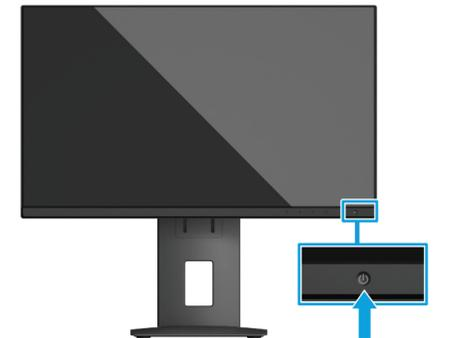
4



5

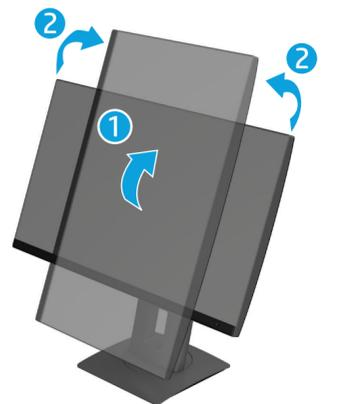
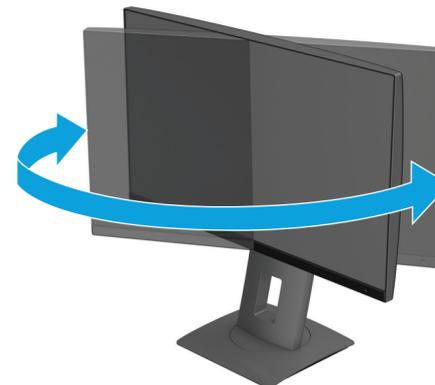
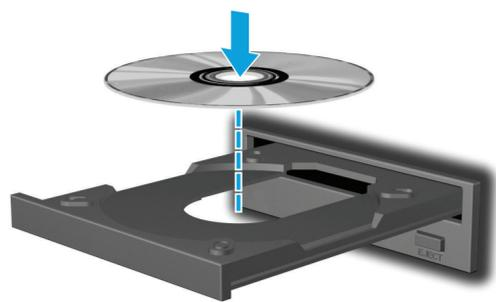


6



7

www.hp.com/support



827617-B21

Copyright © 2015 HP Development Company, L.P.
First Edition: November 2015
The information contained herein is subject to change without notice.
Printed in xxxxx



English

WARNING: To reduce the risk of electric shock or damage to your equipment:

- Do not disable the power cord grounding plug. The grounding plug is an important safety feature.
- Plug the power cord in a grounded (earthed) outlet that is easily accessible at all times.
- Disconnect power from the monitor by unplugging the power cord from the electrical outlet.

Refer to the CD/DVD for setup, drivers, software and regulatory, safety and environmental notices.

You can find your HP Limited Warranty located with your product and/or on the CD or DVD provided in the box. In some countries or regions, HP may provide a printed warranty in the box. For countries or regions where the warranty is not provided in printed format, you can request a copy from **http://www.hp.com/go/orderdocuments**. For products purchased in Asia Pacific, you can write to HP at Hewlett Packard, P.O. Box 200, Alexandra Post Office, Singapore 911507. Include your product name, and your name, phone number, and postal address.

العربية

تحذير للحد من مخاطر التعرض لصدمة كهربائية أو حدوث تلف بالجهاز:
• تجنب تعطيل قابس تأريض كبل الطاقة: حيث إن قابس التأريض يمثل إحدى خصائص الأمان المهمة.
• قم بتوصيل كبل الطاقة بتأخر كبرهاتني مژوض (موصل بالأرض) بسهولة
• الوصول إليه في جميع الأحوال.
• فصل التيار عن الشاشة عن طريق فصل الكبل عن مأخذ التيار الكهربائي.
• ائري شاشتها بعمارب (بداع) على عل فرعت ليل طوع ضميرل.
• صر قبال اع جار
• تاراع شاشال او قمال الس ل تاراع شرايو.
• قم بتميز تال احوال او جع ماربال او قى.
• قى.
• قى.

في القرص المضغوط/قرص DVD الموجود في عبوة الجهاز قد توفر نسخة مطبوعة من ضمانها المحدود في بعض البلدان أو المناطق داخل عبوة الجهاز. وفي بعض البلدان أو المناطق التي لا يتم فيها توفير نسخة مطبوعة من الضمان، يمكنك طلب نسخة مطبوعة عن http://www.hp.com/go/orderdocuments في حالة المنتجات التي تم شراؤها من مناطق آسيا والمحيط الهادئ، يمكنك مراسلة شركة HP على العنوان، Singapore 911507 مع توضيح اسم المنتج واسمك ورقم هاتفك وعنوانك البريدي.

Bahasa Indonesia

PERINGATAN: Untuk mengurangi risiko sengatan listrik atau kerusakan perangkat:

- Jangan menonaktifkan pengardean konektor daya. Konektor pengardean merupakan alat pengaman yang penting.
- Tancapkan kabel listrik ke stopkontak yang diarde (dibumikan) dan mudah diakses setiap saat.
- Putuskan daya listrik dari monitor dengan melepaskan kabel listrik dari stopkontak listrik.

Baca petunjuk dalam CD/DVD tentang konfigurasi, driver, perangkat lunak serta informasi peraturan, keselamatan, dan lingkungan.

Anda dapat menemukan Jaminan Terbatas HP yang disertakan bersama panduan pengguna di produk Anda dan/atau di CD atau DVD yang disediakan di dalam kemasan. Di beberapa negara atau kawasan, HP mungkin menyediakan jaminan teretak di dalam kemasan. Untuk negara atau kawasan yang tidak menyediakan jaminan dalam format cetak, Anda dapat meminta salinan melalui **http://www.hp.com/go/orderdocuments**. Untuk produk yang dibeli di Asia Pasifik, Anda dapat mengir permintaan lewat pos ke HP di alamat Hewlett Packard, P.O. Box 200, Alexandra Post Office, Singapore 911507. Berikan nama produk, serta nama, nomor telepon, dan alamat pos Anda.

Bosanski

WARNING: To reduce the risk of electric shock or damage to your equipment:

- Do not disable the power cord grounding plug. The grounding plug is an important safety feature.
- Plug the power cord in a grounded (earthed) outlet that is easily accessible at all times.
- Disconnect power from the monitor by unplugging the power cord from the electrical outlet.

Refer to the CD/DVD for setup, drivers, software and regulatory, safety and environmental notices.

You can find your HP Limited Warranty located with your product and/or on the CD or DVD provided in the box. In some countries or regions, HP may provide a printed warranty in the box. For countries or regions where the warranty is not provided in printed format, you can request a copy from **http://www.hp.com/go/orderdocuments**. For products purchased in Asia Pacific, you can write to HP at Hewlett Packard, P.O. Box 200, Alexandra Post Office, Singapore 911507. Include your product name, and your name, phone number, and postal address.

Čeština

VAROVÁNÍ: Pro snížení rizika úrazu elektrickým proudem nebo poškození zařízení:

- Neodpojujte zemnicí zástrčku napájěcího kabelu. Zemnicí zástrčka je důležitě bezpečnostní zařízení.
- Napájecí kabel zapojte do uzemněné zásuvky, která je za každé situace snadno dostupná.
- Napájení monitoru odpojte vytáhěním napájecího kabelu z elektrické zásuvky.

Instalace, ovladače, software, bezpečnostní informace, směrnice a poznámky o životním prostředí viz CD/DVD.

Omezenou záruku společnosti HP platnou pro tento výrobek naleznete u svého produktu nebo na dodaném disku CD či DVD. V některých zemích nebo regionech může společnost HP spolu s balením poskytovat záruku v tištěné formě. V zemích nebo oblastech, v nichž se záruka neodává v tištěném formátu, si lze tištěnou kopii vyžádat na adrese **http://www.hp.com/go/orderdocuments**. U produktů zakoupených v Asijsko-tichomořské oblasti si můžete napsat HP na adresu Hewlett Packard, P.O. Box 200, Alexandra Post Office, Singapore 911507. Uvedte název produktu, své jméno, telefonní číslo a poštovní adresu.

Dansk

ADVARSEL: Følg nedenstående fremgangsmdå for at undgå kortslutning eller beskadigelse af udstyret:

- Strømledningen bør altid være tilsluttet jordforbindelsesstikket. Dette jordforbindelsesstik har en vigtig sikkerhedsfunktion.
- Strømledningen skal tilkobles en lettilgængelig stikkontakt med jordforbindelse.
- Afbryd strømmen til skærmen ved at tage stikket ud af stikkontakten. Oplysninger om opsætning, drivere, software og bemærkninger om lovgivning, sikkerhed og miljø, kan findes på cd/en/dvd-en.

Den begrænsede garanti fra HP er vedlagt produktet og/eller findes på en cd eller dvd, der medfølger i æsken. I nogle lande eller regioner leverer HP en trykt garanti i æsken. For lande eller regioner, hvor garantien ikke leveres i trykt format, kan du kontakte **http://www.hp.com/go/orderdocuments** for at anmode om et eksemplar. Hvis produktet er købt i Asien/ Stillehavsområdet, kan du skrive til Hewlett Packard, P.O. Box 200, Alexandra Post Office, Singapore 911507. Medtag oplysninger om dit produkts navn samt dit navn, telefonnummer og postadresse.

Deutsch

VORSICHT: So vermindern Sie die Gefahr eines Stromschlags oder einer Beschädigung der Geräte:

- Klemmen Sie auf keinen Fall den Schutzleiter des Netzkables ab. Dieser Schutzleiter erfüllt eine wichtige Sicherheitsfunktion.
- Schließen Sie das Netzkabel an eine geerdete Netzsteckdose an, die jederzeit leicht erreichbar ist.
- Unterbrechen Sie die Stromzufuhr zum Monitor, indem Sie den Netzstecker aus der Steckdose ziehen.

Auf der CD/DVD finden Sie Infos zur Installation, zu Treibern, Software sowie Zulassungs- und Sicherheitsbestimmungen und Umwelthin-weisen.

Ihre HP Herstellergarantie finden Sie zusammen mit Ihrem Produkt und/oder auf der CD/DVD im Versandkarton. In einigen Ländern oder Regionen ist möglicherweise eine gedruckte Garantie im Versandkarton enthalten. In Ländern oder Regionen, in denen die Garantie nicht in gedruckter Form angeboten wird, können Sie eine Kopie unter **http://www.hp.com/go/orderdocuments** anfordern. Wenn Sie Produkte im Asien-Pazifik-Raum erworben haben, können Sie sich schriftlich an HP an Hewlett Packard, P.O. Box 200, Alexandra Post Office, Singapore 911507 unter Angabe Ihrer Produktbezeichnung, des Produktnamens, Ihrer Telefonnummer und Ihrer Postanschrift wenden.

Español

ADVERTENCIA: Para reducir el riesgo de una descarga eléctrica o de daños al equipo,

haga lo siguiente:

- No deshabilite el enchufe de conexión a tierra del cable de alimentación. El enchufe de conexión a tierra es una medida de seguridad muy importante.
- Enchufe el cable de alimentación a una tomaconcoriente de CA con conexión a tierra que pueda alcanzar fácilmente en todo momento.
- Apague el monitor desenchufando el cable de alimentación de la toma eléctrica.

El CD/DVD incluye las instrucciones de instalación, controladores, software y los avisos de cumplimiento normativo, seguridad y medio ambiente.

Puede encontrar la garantía limitada HP en su producto y/o en el CD o DVD que viene en la caja. En algunos países o regiones, HP suministra una garantía HP impresa en la caja. En países o regiones donde la garantía no se suministra en formato impredo, puede solicitar una copia en la página **http://www.hp.com/go/orderdocuments**. Para productos adquiridos en la región Asia-Pacífico, puede escribir a HP a la dirección Hewlett Packard, P.O. Box 200, Alexandra Post Office, Singapore 911507. Incluya el número de su producto y su nombre, número de teléfono y dirección postal.

Este producto es una pantalla de ordenador con una fuente de alimentación interna o un adaptador de CA externo. El póster de configuración impreso identifica los componentes de hardware de su pantalla. Dependiendo de su modelo de pantalla, los productos tienen una clasificación de potencia de 100-240 V CA, 200-240 V CA, 4 A, 5,5 A, 6 A o 8 A. El adaptador de CA tiene una clasificación de 100-240 V CA, 50-60 Hz o 50/60 Hz, 0,5 A, 0,6 A, 0,8 A, 1 A, 1,2 A, 1,4 A, 1,5 A, 1,6 A, 1,7 A, 2 A, 2,2 A, 2,5 A, 2 A, 2 A, 2,5 A, 2,7 A, 2,9 A o 4 A.

Para acceder a la guía del usuario más reciente, vaya a **http://www.hp.com/support** y seleccione su país. Selecciónese Controladores y descargas y luego siga las instrucciones que aparecen en pantalla.

Ελληνικά

ΠΡΟΕΙΔΟΠΟΙΗΣΗ: Για να μειώσετε τον κίνδυνο ηλεκτροπληξίας ή καταστροφής του εξοπλισμού σας:

- Μην απενεργοποιείτε το βύσμα γείωσης του καλωδίου τροφοδοσίας. Η πρίζα με γείωση αποτελεί σημαντικό χαρακτηριστικό ασφαλείας.
- Συνδέστε το καλώδιο τροφοδοσίας σε μια γειωμένη πρίζα που είναι εύκολα προσβάσιμη ανά πάσα στιγμή.
- Διακόψτε την τροφοδοσία της οθόνης απουσιάζοντας το καλώδιο τροφοδοσίας από την πρίζα.

Ανατρέξτε στο CD/DVD για οδηγίες ρύθμισης, προγράμματα οδηγίησης, λογισμικό και σημειώσεις κανονισμών, ασφαλείας και περιβάλλοντος.

Μπορείτε να βρείτε την Περιορισμένη εγγύηση HP στο προϊόν σας ή/και στο CD ή DVD που παρέχεται στη συσκευασία. Σε ορισμένες χώρες ή περιοχές, η HP ενδέχεται να παρέχει την εγγύηση σε έντυπη μορφή μέσα στη συσκευασία. Σε χώρες ή περιοχές όπου η εγγύηση δεν παρέχεται σε έντυπη μορφή, μπορείτε να ζητήσετε ένα έντυπο αντίγραφο από τη διεύθυνση **http://www.hp.com/go/orderdocuments**. Για τα προϊόντα που αγοράστήκαν στην Ασία-Ειρηνικό, μπορείτε να απευθείας επιστολή στη HP, στη διεύθυνση Hewlett Packard, P.O. Box 200, Alexandra Post Office, Singapore 911507. Θα πρέπει να συμπεριλάβετε το όνομα του προϊόντος σας και το ονοματεπώνυμο, τον αριθμό τηλεφώνου και την ταχυδρομική σας διεύθυνση.

Français

AVERTISSEMENT : afin d'éviter tout risque d'électrocution ou de détérioration de l'équipement :

- Ne désactivez pas la prise de terre du cordon d'alimentation. La prise de terre est un élément essentiel du dispositif de sécurité.
- Branchez le cordon d'alimentation sur une prise secteur avec conducteur de terre, facilement accessible à tout moment.
- Isolez le moniteur du secteur en débranchant le cordon l'alimentation de la prise électrique.

Reportez-vous au CD/DVD pour l'installation, les pilotes, les logiciels et les avertissements concernant la réglementation, la sécurité et l'environnement.

Vous trouverez la garantie HP de votre produit ou sur le CD/DVD fourni dans la boîte. Dans certains pays ou régions, HP peut fournir une version imprimée de la garantie limitée HP dans la boîte. Dans les pays ou régions où la garantie n'est pas fournie au format imprimé, vous pouvez demander une copie imprimée à l'adresse **http://www.hp.com/go/orderdocuments**. Pour les produits achetés en Asie-Pacifique, vous pouvez adresser un courrier à Hewlett Packard, P.O. Box 200, Alexandra Post Office, Singapore 911507. Veuillez y inclure le nom du produit, votre nom, votre numéro de téléphone et votre adresse postale.

VORSICHT: So vermindern Sie die Gefahr eines Stromschlags oder einer Beschädigung der Geräte:

- Klemmen Sie auf keinen Fall den Schutzleiter des Netzkables ab. Dieser Schutzleiter erfüllt eine wichtige Sicherheitsfunktion.
- Schließen Sie das Netzkabel an eine geerdete Netzsteckdose an, die jederzeit leicht erreichbar ist.
- Unterbrechen Sie die Stromzufuhr zum Monitor, indem Sie den Netzstecker aus der Steckdose ziehen.

Auf der CD/DVD finden Sie Infos zur Installation, zu Treibern, Software sowie Zulassungs- und Sicherheitsbestimmungen und Umwelthin-weisen.

Ihre HP Herstellergarantie finden Sie zusammen mit Ihrem Produkt und/oder auf der CD/DVD im Versandkarton. In einigen Ländern oder Regionen ist möglicherweise eine gedruckte Garantie im Versandkarton enthalten. In Ländern oder Regionen, in denen die Garantie nicht in gedruckter Form angeboten wird, können Sie eine Kopie unter **http://www.hp.com/go/orderdocuments** anfordern. Wenn Sie Produkte im Asien-Pazifik-Raum erworben haben, können Sie sich schriftlich an HP an Hewlett Packard, P.O. Box 200, Alexandra Post Office, Singapore 911507 unter Angabe Ihrer Produktbezeichnung, des Produktnamens, Ihrer Telefonnummer und Ihrer Postanschrift wenden.

È possibile reperire la Garanzia limitata HP nelle Guide per l'utente sul prodotto in uso e/o nel CD/DVD inserito nella confezione. In alcuni paesi o regioni, HP può fornire una copia cartacea della garanzia all'interno della confezione. Nei paesi o nelle regioni in cui la garanzia non è fornita in formato cartaceo, è possibile richiederne una copia stampata visitando la pagina **http://www.hp.com/go/orderdocuments**. Per i prodotti acquistati nell'area Asia Pacifico, scrivere al seguente recapito: HP, Hewlett Packard, P.O. Box 200, Alexandra Post Office, Singapore 911507.

Includere nome del prodotto, nome e cognome, numero di telefono e indirizzo postale.

Қазақ

АБАЙЛАҢЫЗ: Тоқ соғу қаупін немесе жабдықтың зақымдалуын азайту:

- Жерге жалғанатын қуат ашысын ажыратпаңыз. Жерге жалғанатын аша өте маңызды қауіпсіздік бөлшегі.
- Қуат сымның ашысын барлық уақытта қол жетімді жерге қосылған розеткаға қосыңыз.
- Розеткадан ашыны суырып қуаттан мониторды ажыратыңыз.

Орнату үшін ықшам дискін, драйверлерді, бағдарламалық құралды, қауіпсіздік пен қоршаған ортаға қатысты ережелерді қараңыз.

Өнімнің жасалу мерзімін табу үшін, өнімнің қызмет көрсету жапсырмасындағы 10 таңбадан тұратын сериялық нөмірін қараңыз. 4-ші, 5-ші және 6-шы сандар өнімнің жасалған жылы мен аптасын көрсетеді. 4-ші сан жылын көрсетеді, мысалы «3» саны «2013» дегенді білдіреді. 5-ші және 6-шы сандары берілген жылдың қай аптасында жасалғанын көрсетеді, мысалы «12» саны «12-ші апта дегенді білдіреді.

Өндіруші және өндіру мерзімі
HPHewlett-Packard Company, Мекен-жайы: 3000 Hanover Street, Palo Alto, California 94304, U.S.

Өнімнің жасалу мерзімін табу үшін, өнімнің қызмет көрсету жапсырмасындағы 10 таңбадан тұратын сериялық нөмірін қараңыз. 4-ші, 5-ші және 6-шы сандар өнімнің жасалған жылы мен аптасын көрсетеді. 4-ші сан жылын көрсетеді, мысалы «3» саны «2013» дегенді білдіреді. 5-ші және 6-шы сандары берілген жылдың қай аптасында жасалғанын көрсетеді, мысалы «12» саны «12-ші апта дегенді білдіреді.

Жергілікті өкілдіктері Қазақстан

HP Қазақстан: ЖШС «Хьюллетт-Паккард (Қ), Қазақстан, Алматы қ., Бостандық ауданы, Тимирязев к-сі, 28В, тел./факс: +7 (727) 355 35 50, +7 (727) 355 35 51

Өнімніңіздің қасындағы және/немесе қрптағы CD не DVD дискітерінде орналасқан HP шектеулі кепілдігін таба аласыз. Кейбір елдерде немесе аймақтарда HP компаниясы басқалық кепілдігін қорпта ұсынады. Кепілдік басып шығарылған пішімде берілмеген елдерде немесе аймақтарда қашірмесі **http://www.hp.com/go/orderdocuments** торабында сұрауға болады. Азия-Тынық Мұхит аймағында сатып алынған өнімдер бойынша Hewlett Packard, P.O. Box 200, Alexandra Post Office, Singapore 911507 мекен-жайы арқылы HP компаниясына хат жазуға болады. Өнім атауы, аты-жөніңізді, телефон нөмірін және пошталық мекенжайды көрсетіңіз.

Lietuviškai

WARNING: To reduce the risk of electric shock or damage to your equipment:

- Do not disable the power cord grounding plug. The grounding plug is an important safety feature.
- Plug the power cord in a grounded (earthed) outlet that is easily accessible at all times.
- Disconnect power from the monitor by unplugging the power cord from the electrical outlet.

Refer to the CD/DVD for setup, drivers, software and regulatory, safety and environmental notices.

You can find your HP Limited Warranty located with your product and/or on the CD or DVD provided in the box. In some countries or regions, HP may provide a printed warranty in the box. For countries or regions where the warranty is not provided in printed format, you can request a copy from **http://www.hp.com/go/orderdocuments**. For products purchased in Asia Pacific, you can write to HP at Hewlett Packard, P.O. Box 200, Alexandra Post Office, Singapore 911507. Include your product name, and your name, phone number, and postal address.

Nederlands

WAARSCHUWING: U beperkt het risico op elektrische schokken of schade aan de apparatuur als volgt:

- Gebruik altijd een geaarde netsnoertekker. De geaarde stekker is een belangrijke veiligheidsvoorziening.
- Steek het netsnoer in een geaard stopcontact dat altijd gemakkelijk te bereiken is.
- Als u de stroomtoevoer naar de monitor geheel wilt uitschakelen, haalt u de stekker van hef netsnoer uit het stopcontact.

Raadpleeg de CD/DVD voor de installatie, stuurprogramma's, software en kennisgevingen met betrekking tot voorschrijven, veiligheid en milieu.

U kunt de aan u verleende HP beperkte garantie vinden bij uw product en/of op de cd of dvd die werd meegeleverd in de doos. In sommige landen of regio's wordt HP een gedrukte versie van de garantie meegeleverd in de doos. Voor sommige landen of regio's waar de garantie niet in gedrukte vorm wordt meegeleverd, kunt u een gedrukte versie aanvragen op **http://www.hp.com/go/orderdocuments**. Voor producten die aangekocht zijn in Azië en het Pacifisch gebied, kunt u een schriftelijk verzoek richten aan HP op het volgende adres: Hewlett Packard, P.O., P.O. Box 200, Alexandra Post Office, Singapore 911507. Vermeld uw productnaam en uw naam, telefoonnummer en postadres.

Vous trouverez la garantie HP de votre produit ou sur le CD/DVD fourni dans la boîte. Dans certains pays ou régions, HP peut fournir une version imprimée de la garantie limitée HP dans la boîte. Dans les pays ou régions où la garantie n'est pas fournie au format imprimé, vous pouvez demander une copie imprimée à l'adresse **http://www.hp.com/go/orderdocuments**. Pour les produits achetés en Asie-Pacifique, vous pouvez adresser un courrier à Hewlett Packard, P.O. Box 200, Alexandra Post Office, Singapore 911507. Veuillez y inclure le nom du produit, votre nom, votre numéro de téléphone et votre adresse postale.

Norsk

ADVARSEL: Sik reduserer du faren for elektrisk støt eller skade på utstyret:

- Ikke deaktiver jordingen i strømledningen. Jodingspluggen er en viktig sikkerhetsfunksjon.
- Koble til strømkabelen i et jordet uttak som er lett tilgjengelig til enhver tid.
- Koble fra strømmen til skjermen ved å trekke ut strømkabelen fra strømuttaket.

Se CD/DVD-en for informasjon om oppsett, drivere, programvare og merknader angående reguleringer, sikkerhet og miljø.

Du finner HPs begrensede garanti plassert sammen med produktet, og/eller på CD-en eller DVD-en som følger med i esken. I noen land eller regioner følger det med en trykt kopi av HPs begrensede garanti i esken. I noen land eller regioner hvor garantien ikke følger med i trykt versjon, kan du be om en trykt kopi fra **http://www.hp.com/go/orderdocuments**. For produkter som er kjøpt i Asia og Stillehavsområdet, kan du skrive til HP ved Hewlett Packard, P.O. Box 200, Alexandra Post Office, Singapore 911507. Inkluder produktnavnet, og ditt navn, telefonnummer, og postadresse.

Polski

OSTRZEŻENIE: Aby zmniejszyć ryzyko porażenia prądem elektrycznym lub uszkodzenia sprzętu:

- Nie wolno w żaden sposób blokować bolca uzimającego się wtyczkę kabla zasilającego. Bolec uzimający pełni bardzo ważną funkcję zabezpieczającą.
- Kabel zasilający należy podłączyć do uzimionego gniazda sieci elektrycznej, znajdującego się w łatwo i zawsze dostępnym miejscu.
- Zasilanie monitora należy odłączyć, wyciągając kabel zasilający z gniazda sieci elektrycznej.

Instalator, sterownik, oprogramowanie oraz uwagi prawne, dotyczące bezpieczeństwa i ochrony środowiska zamieszczono na dysku CD/DVD.

Ograniczoną gwarancję HP można znaleźć w produkcie i/lub na płycie CD/DVD dołączonej do opakowania. W niektórych krajach lub regionach HP może dostarczać gwarancję w wersji drukowanej. W krajach lub regionach, w których gwarancja nie jest dostarczana w postaci drukowanej, można zamówić jej kopię, odpowiadając wtyrny **http://www.hp.com/go/orderdocuments**. W przypadku produktów zakupionych w Azji Wschodniej można napisać do HP na adres Hewlett Packard, P.O. Box 200, Alexandra Post Office, Singapore 911507. Należy dołączyć nazwę produktu, własne imię i nazwisko, numer telefonu, a także adres pocztowy.

Português

WARNING: To reduce the risk of electric shock or damage to your equipment:

- Do not disable the power cord grounding plug. The grounding plug is an important safety feature.
- Plug the power cord in a grounded (earthed) outlet that is easily accessible at all times.
- Disconnect power from the monitor by unplugging the power cord from the electrical outlet.

Refer to the CD/DVD for setup, drivers, software and regulatory, safety and environmental notices.

You can find your HP Limited Warranty located with your product and/or on the CD or DVD provided in the box. In some countries or regions, HP may provide a printed warranty in the box. For countries or regions where the warranty is not provided in printed format, you can request a copy from **http://www.hp.com/go/orderdocuments**. For products purchased in Asia Pacific, you can write to HP at Hewlett Packard, P.O. Box 200, Alexandra Post Office, Singapore 911507. Include your product name, and your name, phone number, and postal address.

Português do Brasil

AVISO: Para reduzir o risco de choque elétrico ou danos ao seu equipamento:

- Não desative o plugue de aterramento do cabo de alimentação. O plugue de aterramento é um importante recurso de segurança.
- Conecte o cabo de alimentação a uma tomada com aterramento (terrada) cujo acesso seja sempre fácil.
- Desligue o monitor desconectando o Cabo de alimentação da tomada elétrica.

Consulte o CD/DVD para obter informações sobre, drivers, software e notificações regulamentares, de segurança e ambientais.

Você pode encontrar a sua Garantia Limitada HP junto do seu produto e/ou no CD/DVD fornecido na caixa. Em alguns países ou regiões, a HP pode fornecer na caixa uma garantia impressa. Para países ou regiões onde a garantia não é fornecida em formato impresso, é possível solicitar uma cópia em **http://www.hp.com/go/orderdocuments**. Para produtos comprados na Ásia-Pacífico, escreva para a HP no endereço Hewlett Packard, P.O., P.O. Box 200, Alexandra Post Office, Singapore 911507. Inclua o nome do produto, seu nome, telefone e endereço postal.

You can find your HP Limited Warranty located with your product and/or on the CD or DVD provided in the box. In some countries or regions, HP may provide a printed warranty in the box. For countries or regions where the warranty is not provided in printed format, you can request a copy from **http://www.hp.com/go/orderdocuments**. For products purchased in Asia Pacific, you can write to HP at Hewlett Packard, P.O., P.O. Box 200, Alexandra Post Office, Singapore 911507. Inclua o nome do produto, seu nome, telefone e endereço postal.

Română

WARNING: To reduce the risk of electric shock or damage to your equipment:

- Do not disable the power cord grounding plug. The grounding plug is an important safety feature.
- Plug the power cord in a grounded (earthed) outlet that is easily accessible at all times.
- Disconnect power from the monitor by unplugging the power cord from the electrical outlet.

Refer to the CD/DVD for setup, drivers, software and regulatory, safety and environmental notices.

You can find your HP Limited Warranty located with your product and/or on the CD or DVD provided in the box. In some countries or regions, HP may provide a printed warranty in the box. For countries or regions where the warranty is not provided in printed format, you can request a copy from **http://www.hp.com/go/orderdocuments**. For products purchased in Asia Pacific, you can write to HP at Hewlett Packard, P.O. Box 200, Alexandra Post Office, Singapore 911507. Include your product name, and your name, phone number, and postal address.

Русский

ПРЕДУПРЕЖДЕНИЕ. Во избежание поражения электрическим током или повреждения оборудования соблюдайте следующие правила:

- Не отсоединяйте заземляющий контакт вилки шнура питания. Заземление очень важно для обеспечения безопасной эксплуатации.
- Подсоединяйте шнур питания к заземленной электрической розетке, расположенной в легкодоступном месте.
- Отключайте питание оборудования, извлекая вилку кабеля питания из электрической розетки.

Руководство по установке, драйверы, программное обеспечение и примечания, касающиеся нормативных документов, безопасности для человека и окружающей среды, содержатся на компакт-диске.

ЕАЭС
Производитель и дата производства
Hewlett-Packard Company, адрес: 3000 Hanover Street, Palo Alto, California 94304, U.S.

Дата производства зашифрована в 10-значном серийном номере, расположенном на наклейке со служебной информацией изделия.

4-я, 5-я и 6-я цифры обозначают год и неделю производства. 4-я цифра обозначает год, например «3» обозначает, что изделие произведено в «2013» году. 5-я и 6-я цифры обозначают номер недели в году производства, например «12» обозначает «12-ю неделю».

Местные представители Россия
HP Россия: ЗАО «Хьюллетт-Паккард А.О.», 125171, Россия, г. Москва, Ленинградское шоссе, 16А, стр.3, тел/факс: +7 (495) 797 35 00, +7 (495) 287 89 05
HP Беларусь: ИООО «Хьюллетт-Паккард Бел», 220030, Беларусь, г. Минск, ул. Интернациональная, 36-1, офис 722-723, тел.: +375 (17) 392 28 18, факс: +375 (17) 392 28 21
HP Казахстан: ТОО «Хьюллетт-Паккард (Қ), 050040, Казахстан, г. Алматы, Бостандықкий район, ул. Тимирязева, 28В, 1 этаж, тел./факс: +7 (727) 355 35 50, +7 (727) 355 35 51

Ограниченная гарантия HP предоставляется с вашим компьютером и/или находится на компакт- или DVD-диске, вложенном в коробку. В некоторых странах или регионах компания HP может вкладывать в упаковку с изделием печатный вариант ограниченной гарантии HP. В некоторых странах/регионах, где гарантия в печатном формате не предоставляется, можно запросить ее на веб-сайте **http://www.hp.com/go/orderdocuments**. По поводу продукции, приобретенной в Азиатско-тихоокеанском регионе, можно написать в компанию HP по адресу: Hewlett Packard, P.O. Box 200, Alexandra Post Office, Singapore 911507. Укажите название продукта, свое имя, номер телефона и почтовый адрес.

Slovenščina

OPROZORILO: Da bi zmanjšali nevarnost električnega udara ali poškodbe svoje opreme:

- Ne onemogočite ozemljitvenega vtika na napajalnem kablu. Ozemljit